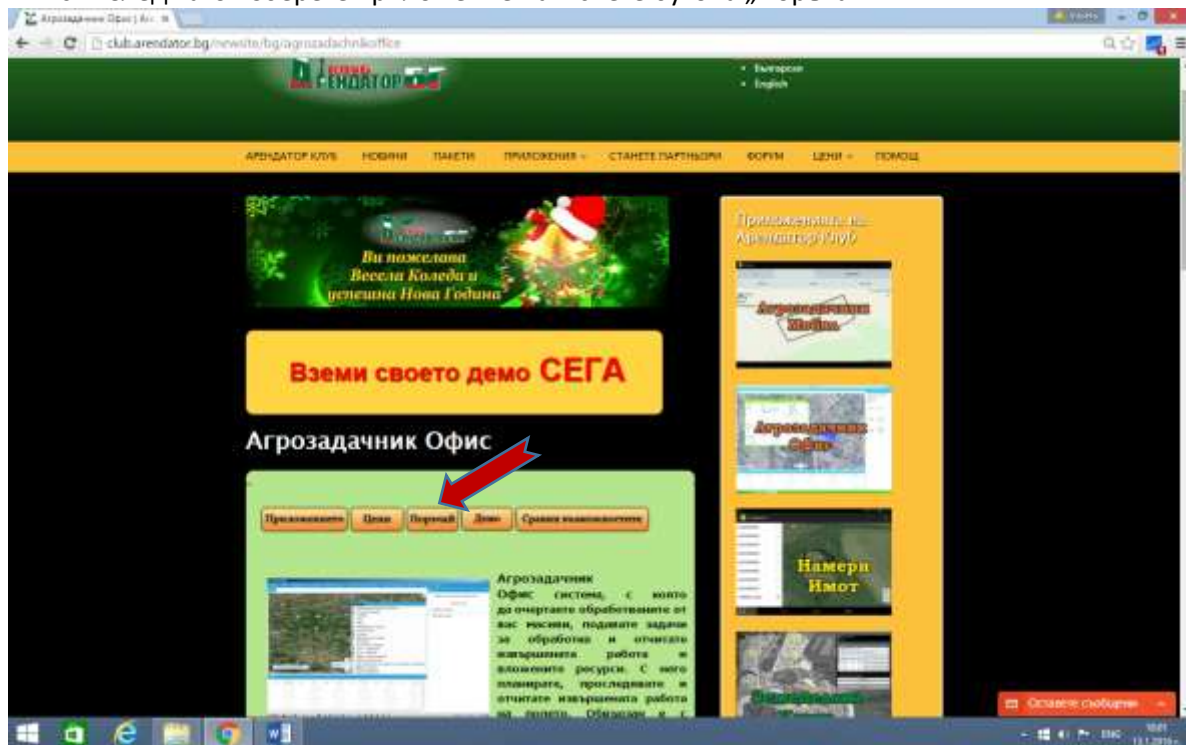
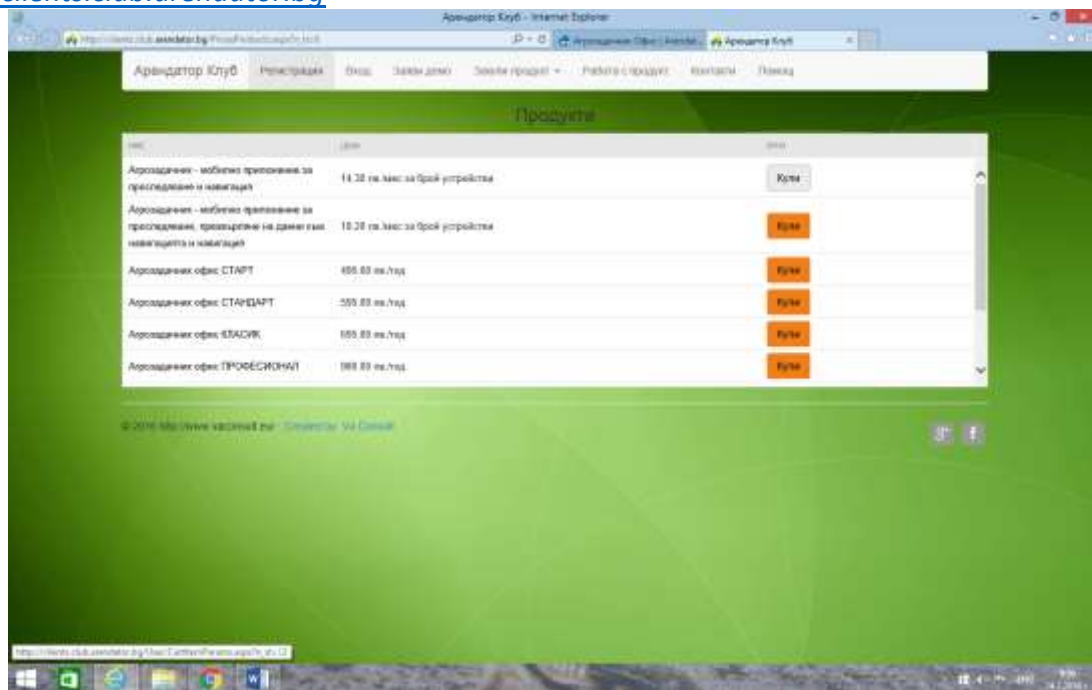


# Пръчка на демо приложение на „Арендатор Клуб“

1. Влизате в сайта <http://club.arendator.bg/>
  - След като изберете приложение натиснете бутона „Поръчай“.



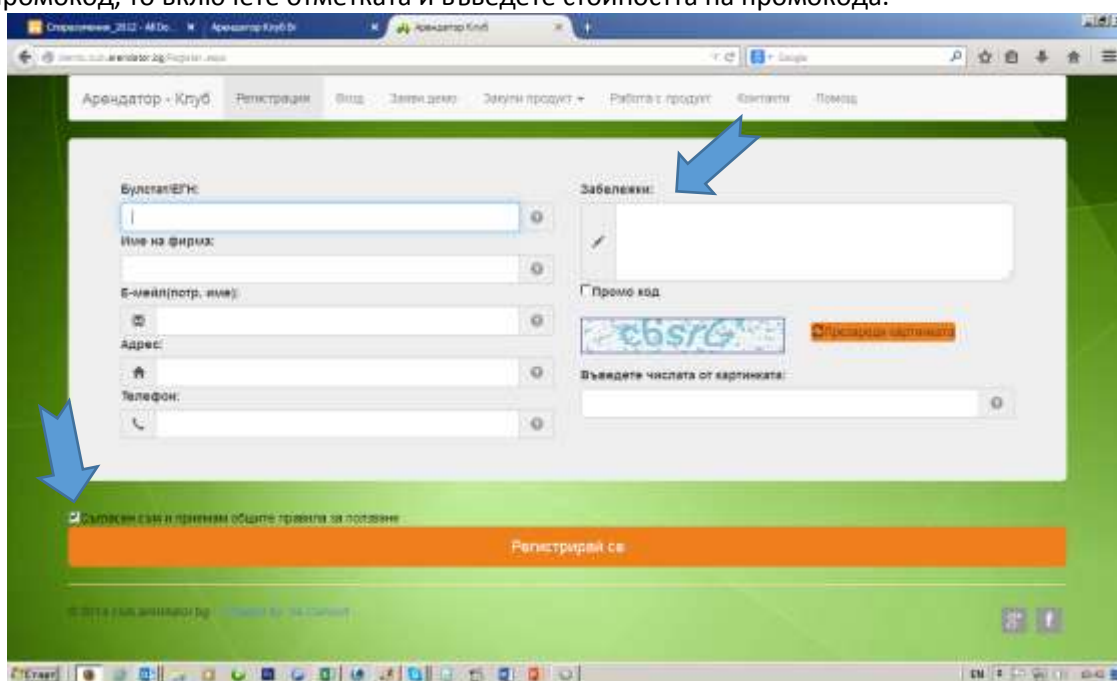
1. Ще бъдете прехвърлени към онлайн магазина на Арендатор Клуб - <http://clients.club.arendator.bg>



2. Изберете варианта, който искате и натиснете бутона купи на съответния ред.
  3. Ще се отвори прозорец за вход в системата за поръчки.
- Ако не сте избрали конкретно приложение можете да влезете в онлайн системата за поръчки от бутона „Вход“ в горния десен ъгъл на основния сайт <http://club.arendator.bg>



4. Въведете потребителското си име и паролата
  5. В случай, че още нямате такова натиснете бутона „Регистрация“
  6. Ще бъдете прехвърлени в страницата за регистрация на нов потребител – попълнете булстат на фирмата (ЕГН за земеделски производител), името на фирмата, Е-мейл, адрес, телефон и кода от картинката (ако кодът не е четим, натиснете бутона за презареждане на картинката).
- Ако сте насочени към сайта от конкретен търговец или дистрибутор, който Ви е дал промокод, то включете отметката и въведете стойността на промокода.



Полято забележки не е задължително. Моля бъдете внимателни да не пропуснете да маркирате тикчето, чрез което се съгласявате с общите правила за ползване. Те са със силата на договор и ако не се съгласите с тях, няма да бъдете пропуснати напред.

Възможно е да сте се регистрирали на някой друг от сайтовете от групата на Арендатор-клуб, тогава след като въведете булстат, останалите ви данни ще се изпишат автоматично и ще ползвате същото потребителско име (е-мейл) и парола за работа със сайта.

7. След като въведете посочената по-горе информация може да натиснете бутона „Регистрирай се“

### 8. Получаване на потребителско име и парола по мейл

Мейлът е автоматичен, изпраща от „Арендатор Клуб“ (sales@club.arendator.bg) и гласи следното:

Вие успешно се регистрирахте в сайта на Арендатор Клуб.

Потребителското ви име е: (мейл адреса на клиента)

Паролата ви е: (автоматично генерирана парола на случаен принцип)

За целта посоченият от вас мейл при регистрацията, трябва да е верен.

*Забележка: Ако фигурирате в някой от официалните регистри като земеделски производител, то веднага ще получите мейл за регистрация, ако не фигурирате в тези регистри, ще трябва администратор да одобри данните за фирмата ви ръчно, което ще доведе до известно забавяне на мейла за регистрация.*

Желателно е да смените автоматично генерираната парола с такава, която е „говоряща“ за вас, като това става през меню Профил, като новата парола също ще пристигне на пощата ви.

1. Отваря се екран, в който да въведете броя на желаните месеци и на мобилните устройства (когато приложението е предназначено за такива)

Арендатор Клуб - Интернет Explorer

Арендатор Клуб | Арендатор Клуб

Арендатор Клуб | Заглавна страница | Заглавна страница | Заглавна страница | Профил | Помощ | Влез

Ваш кошчето | 0 лв.

### Агрозадачник - мобилно приложение за проследяване и навигация:

Въведете стойност за мес:

Моля въведете брой устройства:

☐ Промо код

Цена: 0 лв.

Добави в кошчето | Назад към продукти

© 2016 <http://club.arendator.bg/> - Created by: Vix Group

g+ f

Искате ли да съхраните паролите си за [club.arendator.bg/](http://club.arendator.bg/)? [Още информация](#)

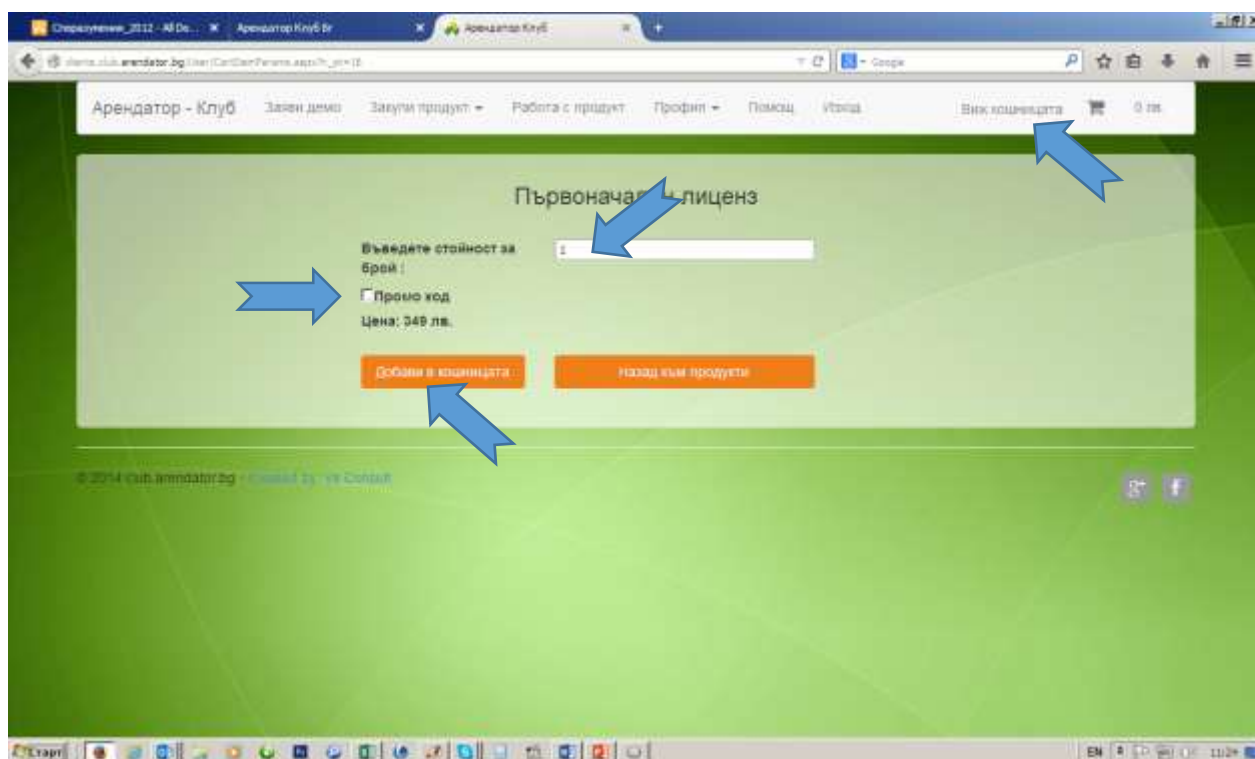
Да Не се помни

Windows taskbar: 10:10, 14.1.2016

- “Намери имот” е продукт, който може да се ползва от повече потребители. Тогава системата ще ви даде възможност да въведете потребителски имена и пароли на отделните потребители. Ако има параметри за преразпределение (напр. общ брой имота за) то ще трябва да ги преразпределите между отделните потребители.

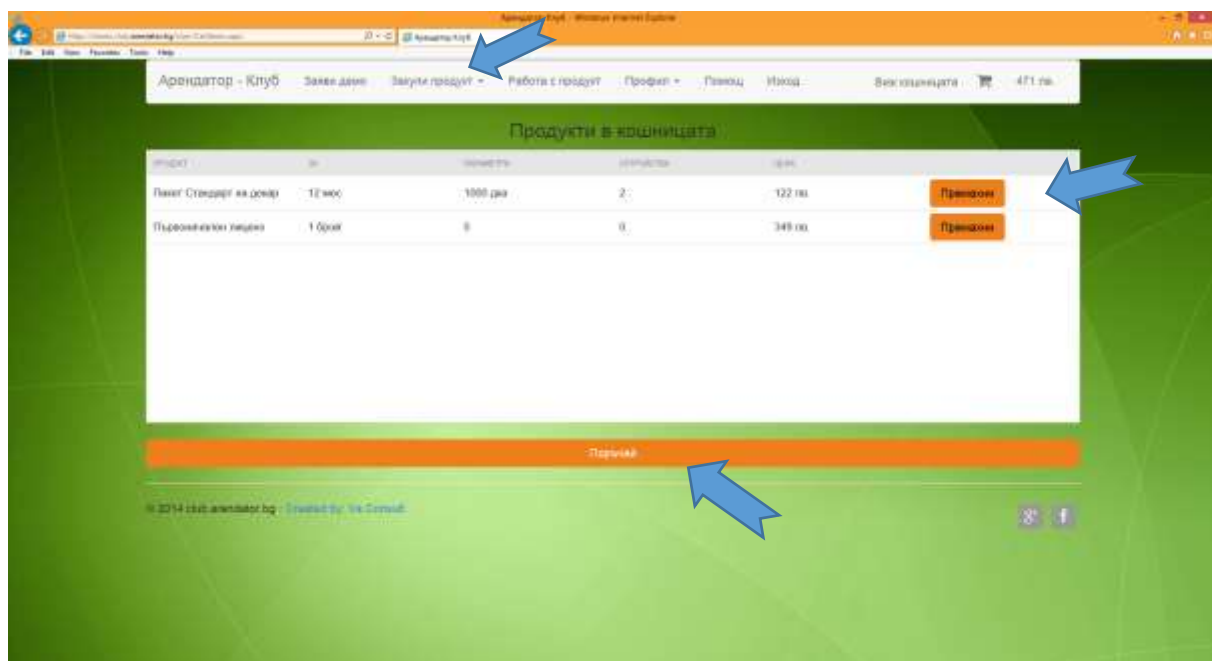


- Имате възможност да закупувате директно пакети (комбинация от няколко продукта на преференциални цени) или единични продукти, където вие избирате кои продукти да закупите - тогава от падащото меню изберете „Всички продукти“. При тях имате да попълните и данни за задължително еднократно закупуване и на „Първоначален лиценз“.

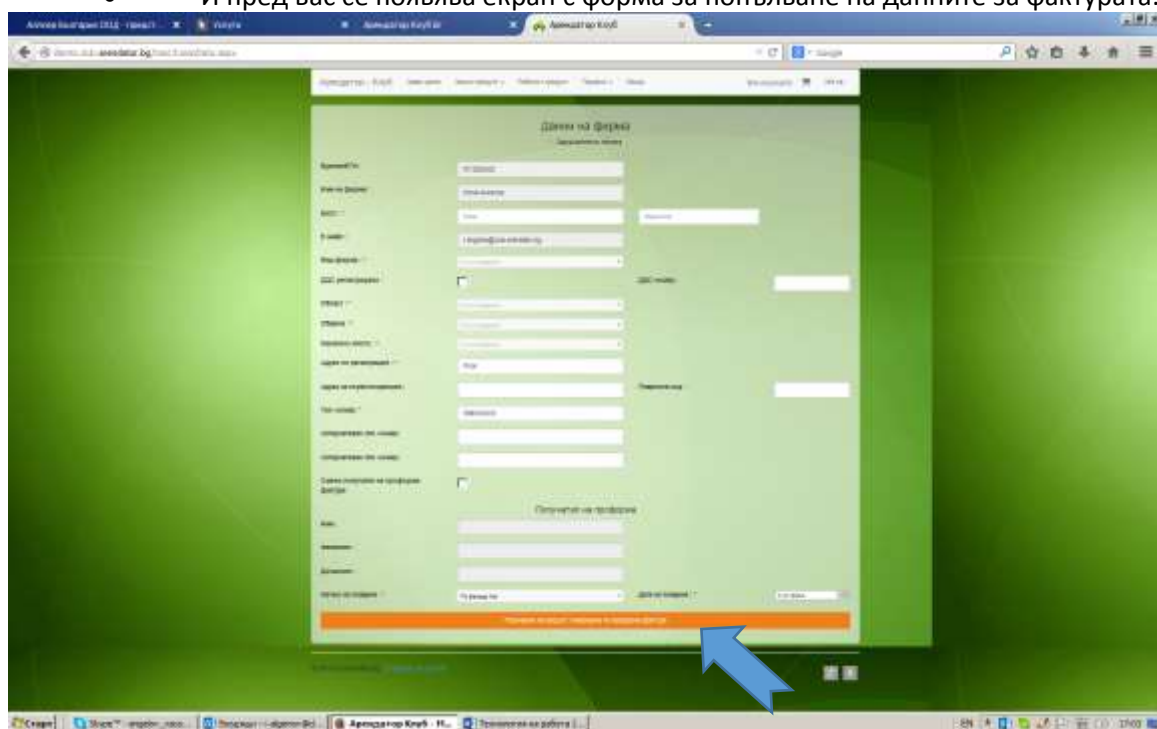


- След като се уверите, че правилно сте въвели данните, продължете с бутона „Добави в кошницата“
- След като заявите какво ще купувате натиснете „Виж кошницата“ (горе в дясно).
- Ако поръчката е коректна натиснете „Поръчай“, а ако не е, натиснете бутона „Премахни“ и повтаряте процедурата. За да добавите още продукти в кошницата изберете от менюто „Закупи продукт“ подменюто „Всички Продукти“. Ще се появи екран със списък на всички продукти от Арендатор Клуб. С бутон „Закупи продукт“ на съответния ред можете да добавите още продукти в кошницата.





- И пред вас се появява екран с форма за попълване на данните за фактурата:



Еднократно попълвате задължителните данни за счетоводен документ (отбелязани със звездички): МОЛ (име и фамилия), вид фирма (избира се от падащо поле), ДДС регистрирана (само ако фирмата е регистрирана по ДДС), Област, Община, Населено място, Адрес по регистрация, Адрес за кореспонденция (не е задължително), Пощенски код (не е задължително), Телефонен номер, Начин на плащане, Дата на плащане.

- След попълване на данните можете да натиснете бутона „Поръчване на продукт, генериране на проформа фактура“
- Тази проформа фактура автоматично се изпраща на вашия мейл и вие можете да извършите плащането.
- След постъпване на плащането при нас, ще получите мейл със списък на приложенията и потребителско име за вход, а паролата е първоначално изпратената, ако преди това вие сами не сте я сменили.

- Продуктите на Арендатор Клуб се ползват от 1 потребител
  - за всички мобилни устройства потребителското име е мейла, а паролата – тази, която сте въвели за сайта, но можете да я смените за работа с реалното приложение
  - за всички други продукти потребителското име булстата, а паролата – тази, която сте въвели за сайта, но можете да я смените за работа с реалното приложение